

광고계정 만들기 : 카카오 계정



<https://accounts.kakao.com/>

kakao 로그인

도움말 문의하기

카카오 계정

자주쓰는 이메일을 등록하여 다양한 카카오 서비스를 이용해보세요!

카카오계정은?
모든 카카오 서비스와 카카오 연계 서비스의 로그인에 사용되는 이메일 형식의 아이디입니다.

카카오톡 정보 복원
기기나 번호 변경 시 기존 카카오톡에 설정한 정보를 복구할 수 있어요.
- 친구목록, 선물받거나 구입한 아이템, 카카오톡 아이디, 프로필 이미지, 상태 메시지

카카오톡과 연결
1개의 카카오톡에는 1개의 카카오 계정만 연결할 수 있어요

kakao

☐ 로그인 상태 유지


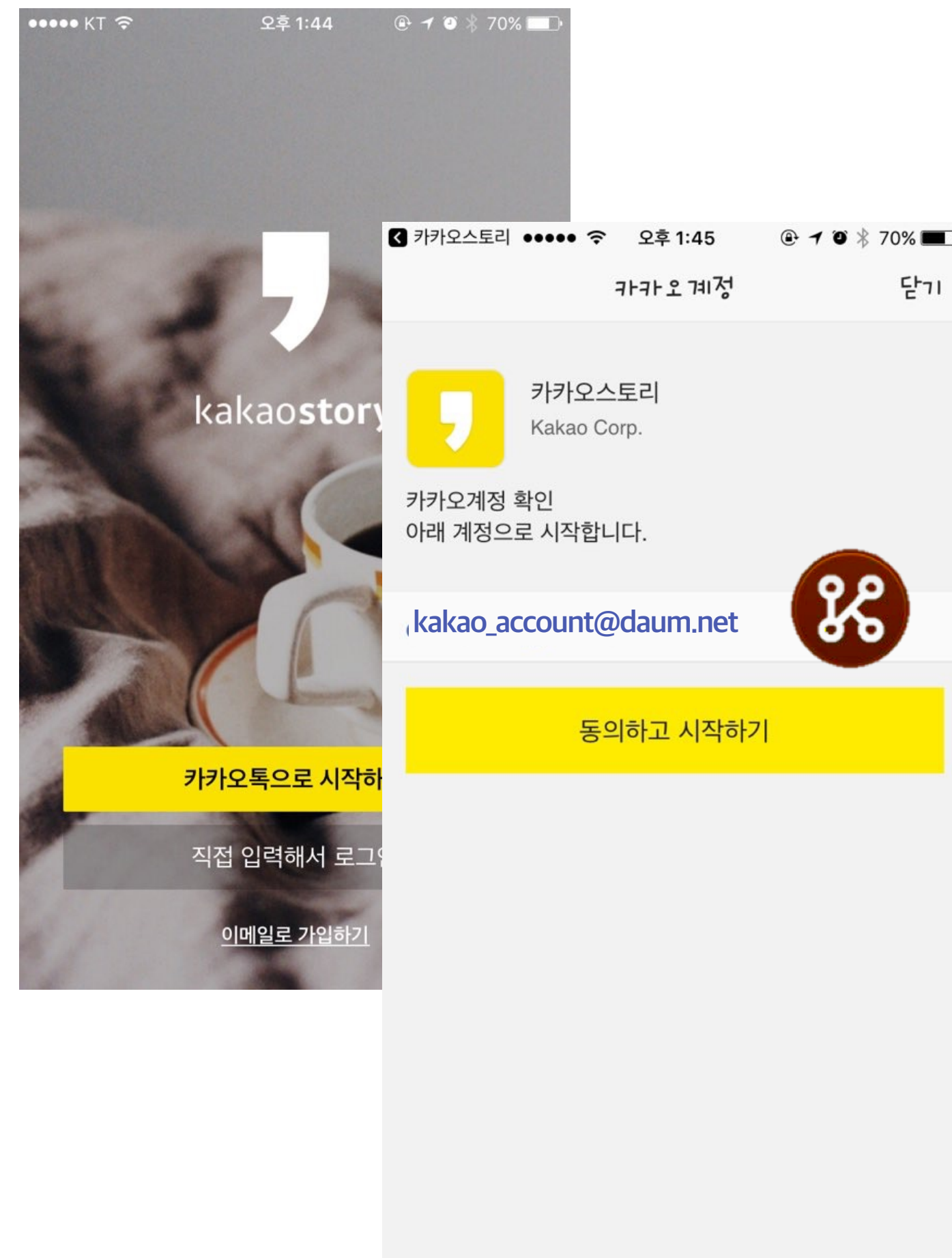
로그인

회원가입

카카오계정 찾기 | 비밀번호 재설정

우리는 카카오 계정을 사용해 카카오 서비스를 이용합니다.

카카오 서비스 로그인 페이지



추가 회원 가입 없이 카카오 계정 ID와 PW로 서비스를 사용할 수 있습니다.

01 카카오키정 만들기

accounts.kakao.com 에서 계정 만들기

kakao 로그인

도움말문의하기

카카오 계정

자주쓰는 이메일을 등록하여 다양한 카카오 서비스를 이용해보세요!




카카오계정은?

모든 카카오 서비스와 카카오 연계 서비스의 로그인에 사용되는 이메일 형식의 아이디입니다.



카카오톡 정보 복원

기기나 번호 변경 시 기존 카카오톡에 설정한 정보를 복구할 수 있어요.
- 친구목록, 선물받거나 구입한 아이템, 카카오톡 아이디, 프로필 이미지, 상태 메시지



카카오톡과 연결

1개의 카카오톡에는 1개의 카카오 계정만 연결할 수 있어요

kakao

admarketing@kakaocorp.com

.....

☐ 카카오계정 저장

회원가입

카카오계정 재설정

자주 사용하는 이메일 주소를 활용해 손쉽게 생성할 수 있습니다.

kakao

accounts.kakao.com 에서 계정 만들기

카카오계정

계정정보 관리 로그인 관리 연결된 서비스 관리 연결된 Daum 아이디

loving912@naver.com | 로그아웃

내정보 관리

카카오 계정

카카오광고마케팅

설정

생일

성별

전화번호

여성

여성

현재 사용중인 카카오톡 전화번호가 없습니다.

서비스 사용시 휴대전화번호 인증과정을 통해 카카오톡서비스와 연동 가능

accounts.kakao.com 에서 계정 만들기

카카오계정

계정정보 관리 로그인 관리 연결된 서비스 관리 연결된 Daum 아이디

loving912@naver.com | 로그아웃

내정보 관리

카카오 계정

카카오광고마케팅

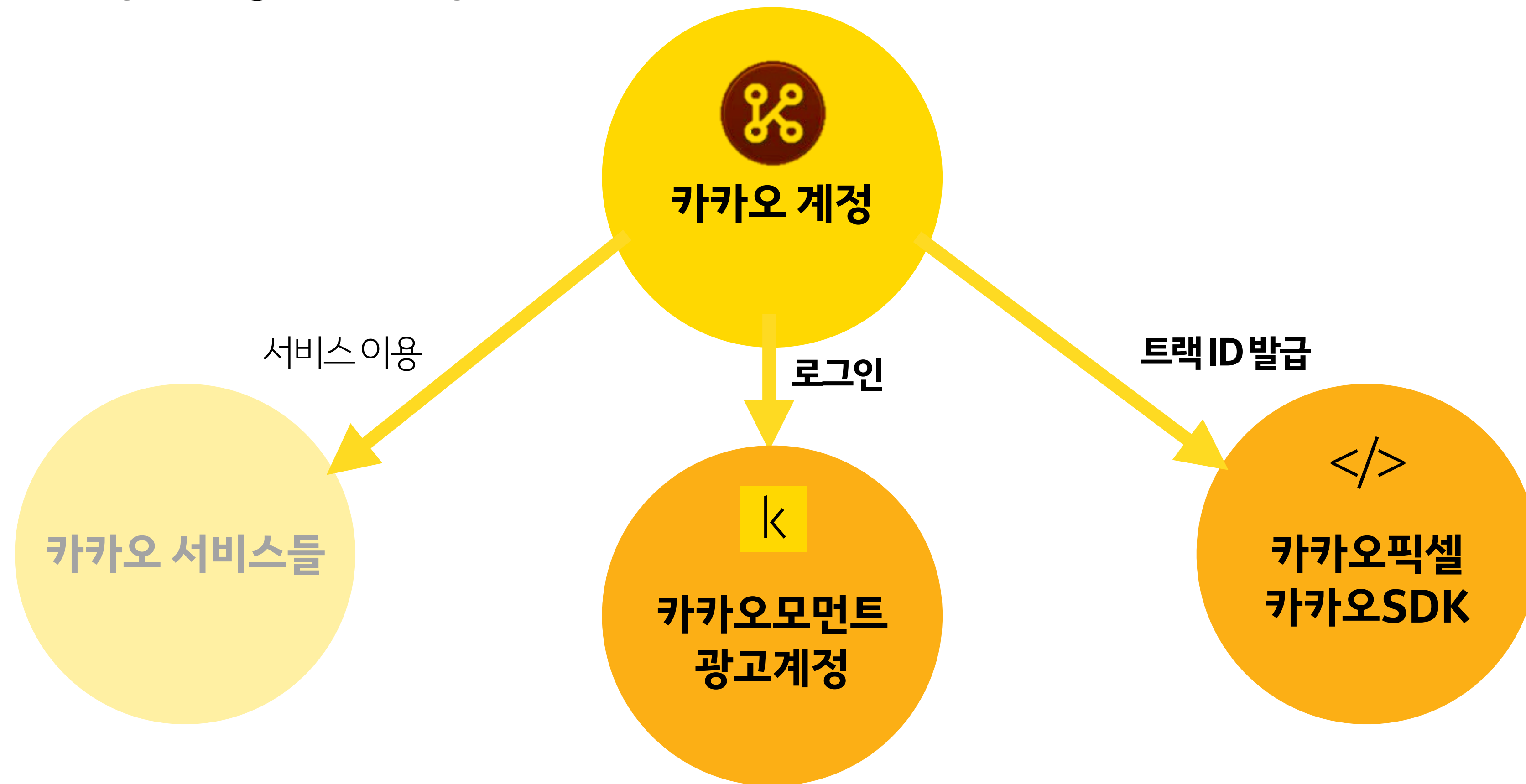
설정

생일	
성별	<div>여성</div> <div>남성</div>
전화번호	+82 10-***0-***2

1개의 휴대전화번호 당 1개의 카카오 계정 인증 가능합니다.

02 카카오키정으로 광고 운영하기

카카오 계정과 광고 운영



카카오 계정으로 모먼트에서 광고계정을 만들고,
카카오픽셀과 SDK를 발급받을 수 있습니다.

02

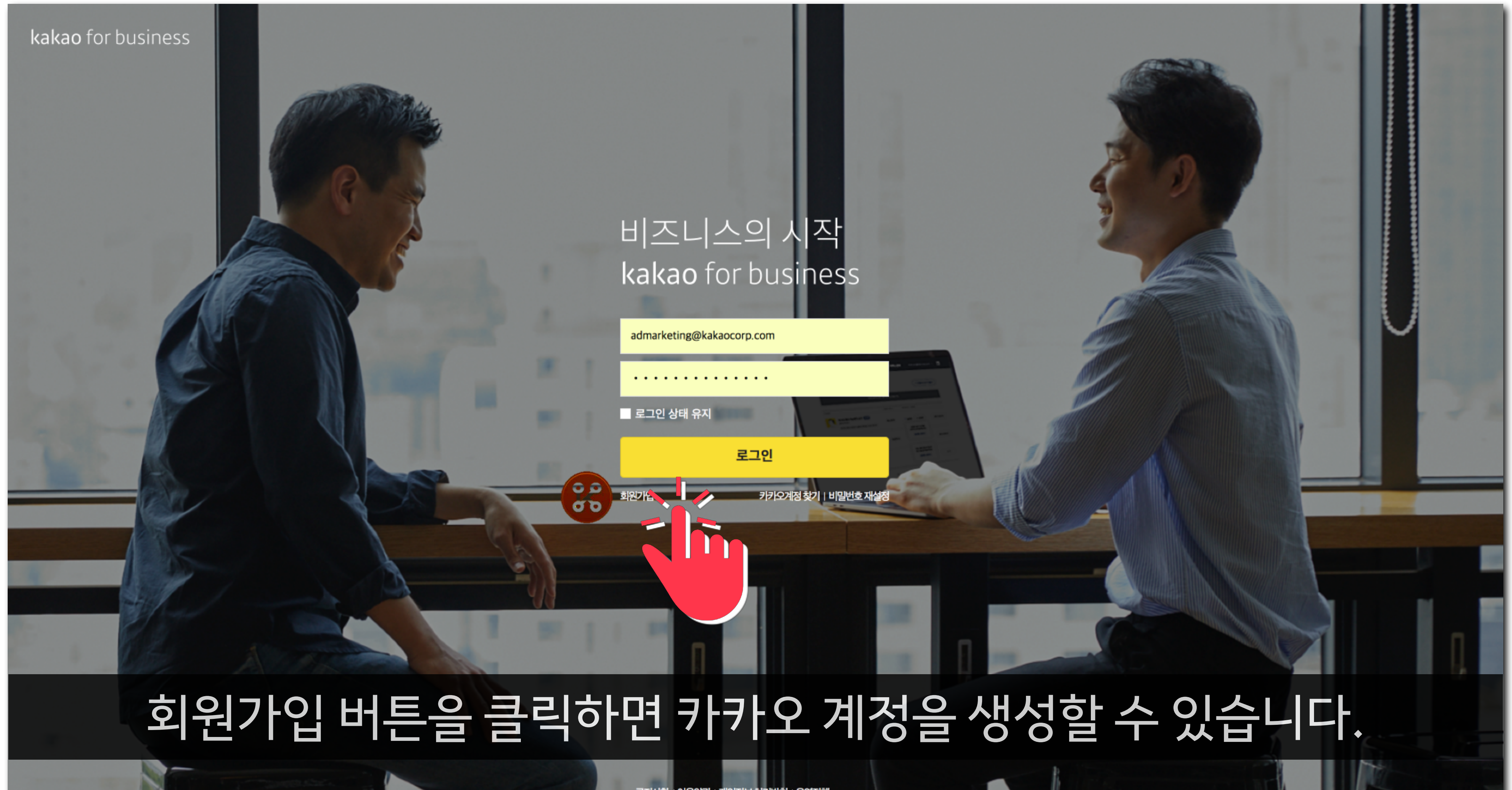
카카오 계정으로 광고 운영하기

- 1. 카카오모먼트 광고계정 생성**
2. 카카오픽셀과 SDK 활용

1. 카카오모먼트 광고계정 생성



1. 카카오모먼트 광고계정 생성



회원가입 버튼을 클릭하면 카카오 계정을 생성할 수 있습니다.

1. 카카모먼트 광고계정 생성

kakao for businessKakao for Business 서비스 오픈 안내

서비스소개서비스관리admarketing@kakaocorp.com

대시보드사업자 정보

비즈니스 서비스를 추가하세요

성공적인 비즈니스를 위해 카카오의 비즈니스 서비스를 추가하여 사용해 보세요

+

카카모먼트 만들기

카카오의 다양한 서비스를 통해 원하는 잠재고객에게 광고를 집행해 보세요

디스플레이광고 소개보기

메시지광고 소개보기

레아웨어

AD

LIGHT THE GAME UP

새롭게 업그레이드된 레아웨어 스타일

구매하기

+

플러스친구 만들기

친구들에게 필요한 정보와 혜택을 가장 쉽고 빠르게 전달하는 방법!

플러스친구 소개보기

카카오프렌즈

카카오프렌즈에 즐거운 카카오프렌즈를 만나보세요

카카모먼트 만들기를 클릭해 플랫폼에 들어가세요.

플러스친구를 개설하시면, 알림톡/성함톡을 사용할 수 있습니다.

알림톡 / 성함톡 자세히보기

1. 카카모먼트 광고계정 생성

회원가입

1약관동의 > 2정보입력

서비스 이용 약관, 개인정보 수집 및 이용, 개인정보 처리 위탁, 마케팅 활용(선택), 홍보성 정보 수신(선택)에 모두 동의합니다.

서비스 이용 약관 (필수)

제 1 장 총 칙

제1조 목적

본 약관은 주식회사 카카오(이하 “회사”라고 합니다)가 제공하는 온라인 및 모바일 광고 관련 제반 서비스의 이용과 관련하여 “회원”과 “회사” 간에 필요한 사항을 규정함을 목적으로 합니다.

제2조 정의

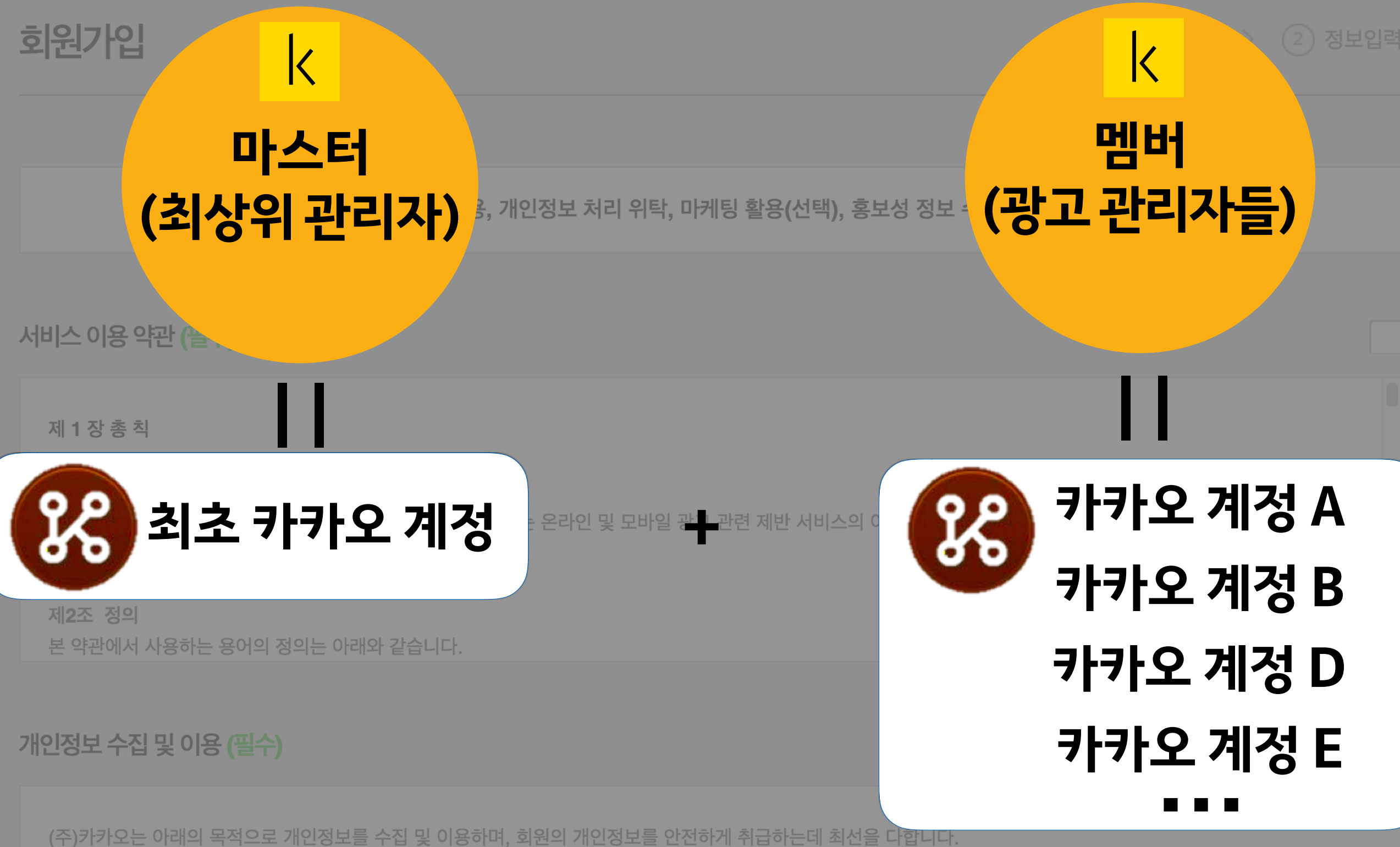
본 약관에서 사용하는 용어의 정의는 아래와 같습니다.

개인정보 수집 및 이용 (필수)

(주)카카오는 아래의 목적으로 개인정보를 수집 및 이용하며, 회원의 개인정보를 안전하게 취급하는데 최선을 다합니다.

광고 운영을 위한 약관 동의를 거쳐 손쉽게 광고 계정이 생성됩니다.

1. 카카모먼트 광고계정 생성



최초 계정 생성자가 마스터, 카카오 계정 사용자를 멤버로 추가 가능

1. 카카모먼트 광고계정 생성



하나의 카카오 계정 당 최대 2000개 생성 가능,
연결된 카카오계정으로 광고 알림 메시지 발송

1. 카카모먼트 광고계정 생성

카카오광고 지원센터

광고계정

광고관리플랫폼

광고계정 만들기: 광고계정

에 대한 검색결과 2건

광고계정 만들기 : 광고계정

광고계정 만들기 : 광고계정

간단히 보기 동영상 튜토리얼 첨부파일 광고를 처음 시작하시려면, 가장 먼저 광고계정을 생성해야 하는데요 카카모먼트 플랫폼에서는 누구나 간편하게 광고계정을 만들어 광고 운영을 시작할 수 있습니다, 카카오 광고계정이 무엇인지, 어떻게 만드는지 함께 알아볼까요? 광고계정이란? 카카모먼트에서 광고를 운영하기 위해 필요한 계

2018.05.23

2018.09.17

결과 더보기 >

개인정보처리방침 | 고객센터

사업자등록번호 : 120-81-47521 | 통신판매업 신고번호 : 제 2012-제주미라-0011호 | 주소 : 제주특별자치도 제주시 함안로 242 | 주식회사 카카오 공동대표이사 이민수, 조수용

카카오광고 지원센터 광고계정 콘텐츠 참고

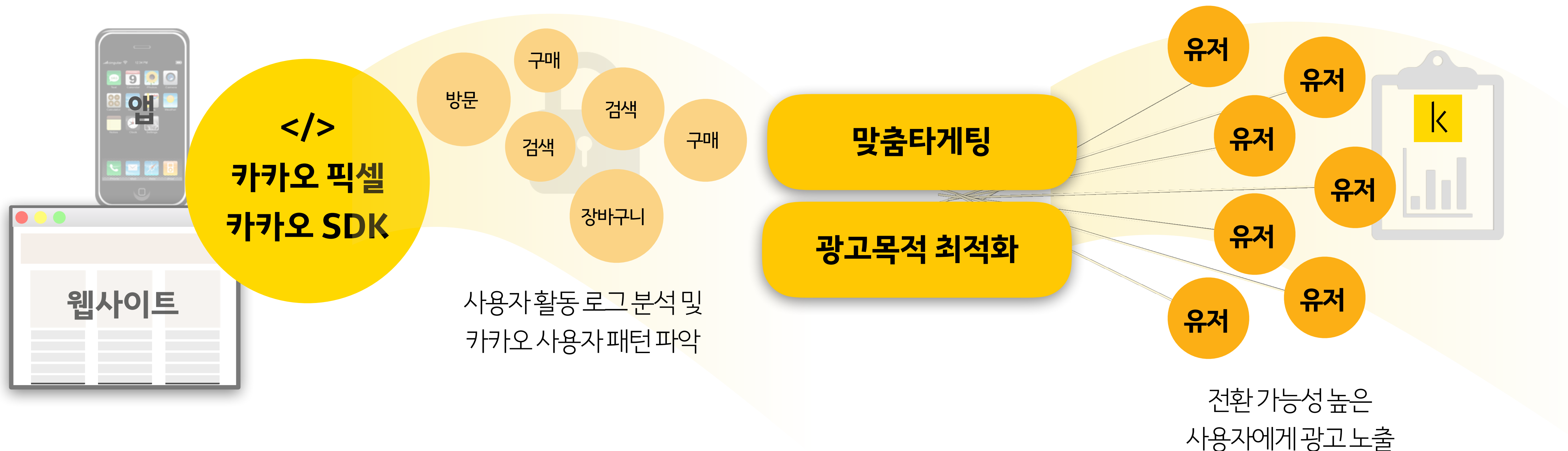
02

카카오 계정으로 광고 운영하기

1. 카카오모먼트 광고계정 생성
2. 카카오픽셀과 SDK 활용

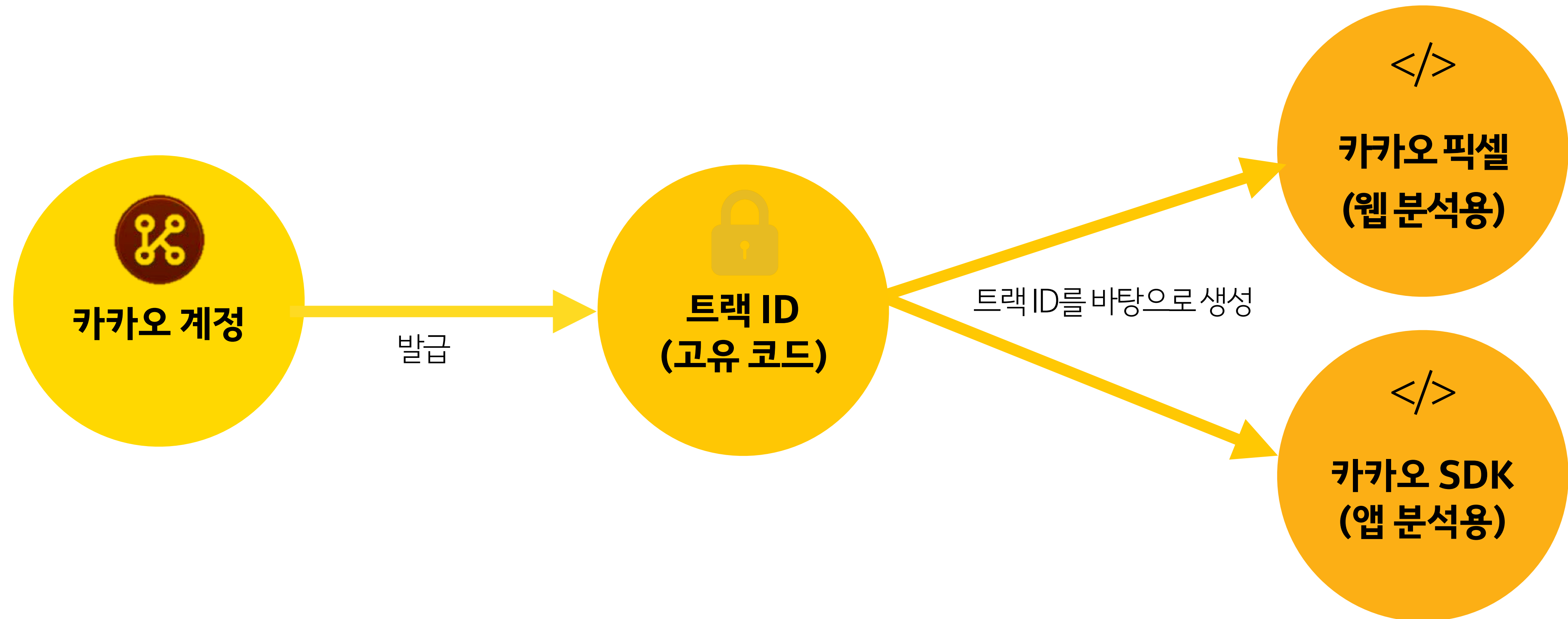
2. 카카오픽셀과 SDK 활용

웹사이트 또는 앱에서 일어나는 이벤트를 파악하여 광고 노출 대상 선별과 전환 최적화를 용이하게 사용하기 위한 도구입니다.



카카오픽셀과 SDK는 서비스의 주요 이벤트를 파악하는 트래커입니다.

2. 카카오픽셀과 SDK 생성



카카오 계정으로 트랙 ID를 발급받고 픽셀과 SDK를 생성할 수 있습니다.

2. 카카오픽셀과 SDK 생성



2. 카카오픽셀과 SDK 생성

The screenshot shows the Kakaomoment dashboard with the following elements:

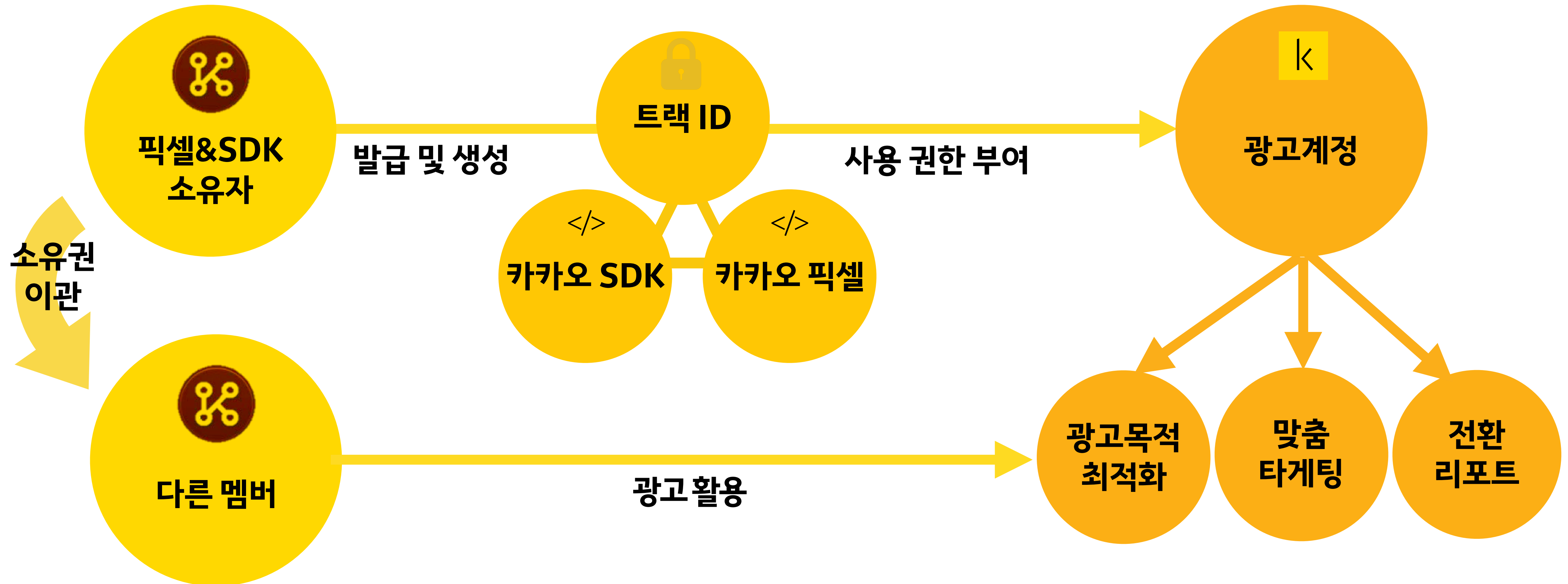
- Header:** kakaomoment logo, navigation menu (카카오 픽셀&SDK 활용 준비하기, 광고 관리, 보고서, 타겟 관리, 설정).
- Left Sidebar:** + 광고 만들기, 검색창 (캠페인/광고그룹 이름), 디스플레이 캠페인 (3), 메시지 캠페인 (1).
- Main Content:**
 - 대시보드:** 카카오 픽셀&SDK 활용 준비하기 (toggle switch is on).
 - 결제 정보:** 캐시 잔액 (₩ 1,000,000), 카드 결제 예정액 (등록된 카드가 없습니다).
 - 광고계정 정보:** 광고계정 성과 분석 (line chart showing performance from 10-06 to 10-12).
- User Menu (Right):** 내 정보, 로그아웃, 내 광고계정, 내 픽셀 & SDK (highlighted with a red hand icon).

광고계정 성과 분석 (Line Chart):

날짜	성과 (예측)
10-06	2,005,000
10-07	2,000,000
10-08	2,005,000
10-09	2,005,000
10-10	2,010,000
10-11	2,015,000
10-12	2,015,000

상단의 카카오키오계정을 클릭, 내 픽셀&SDK 관리에서 생성할 수 있습니다.

2. 카카오 픽셀 & SDK 기능



2. 카카오픽셀과 SDK 생성

카카오광고 지원센터

카카오픽셀과 카카오SDK

광고관리플랫폼

픽셀

에 대한 검색결과 7건

광고 관리 : 카카오픽셀과 카카오SDK

광고 관리 : 카카오픽셀과 카카오SDK

간단히 보기 동영상 튜토리얼 첨부파일 내 웹사이트에 방문한 경험이 있는 사용자에게 광고를 노출하고 싶다면? 광고 집행을 통해 내 상품이 얼마나 판매되었는지가 궁금하다면? 카카오픽셀과 SDK를 설치해 광고 타게팅을 고도화하고, 전환을 목적으로하는 캠페인을 운영해보세요! 카카오픽셀, 카카오SDK란? 카카오픽셀과 SDK는 최적의 잠

2018.05.04

2018.05.10

광고 집행 사례 : 디어달리아

디어달리아 deardahlia.com 화장품 업종 브랜딩부터 제품 구매 유도까지 광고 집행 목표 : 브랜드 인지 및 매출 확대 광고 집행 결과 : 타매체 대비 리타게팅 캠페인 CTR 1.5배 캠페인 목적 : 고객수 증대 웹사이트 방문 늘리기 캠페인 기간 : 2018.3.8~2018.5.30 운영 목표 : 픽셀 설치 및 내 광고 반응 유지를 리타게팅 모수로 활용해 캠페인 효율

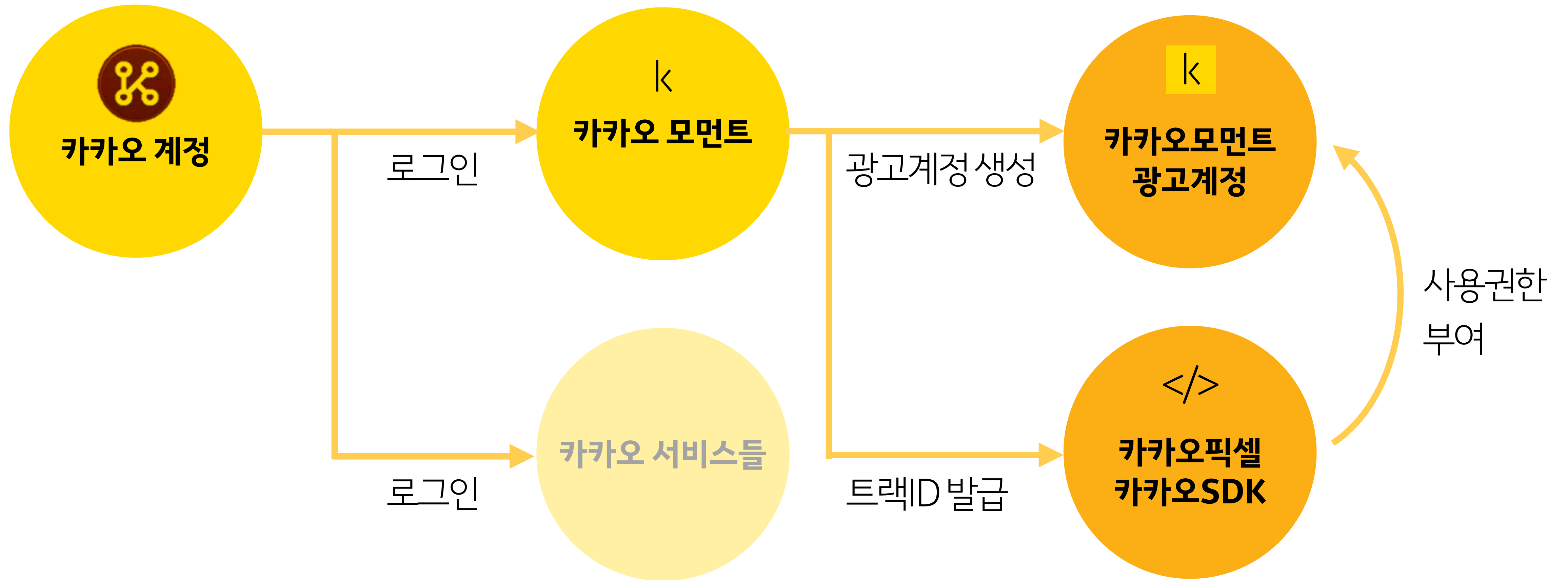
2018.07.09

카카오광고 지원센터 카카오픽셀&SDK 콘텐츠 참고

광고 관리 : 보고서

맞춤보고서 이해하기 맞춤보고서 만들기 맞춤보고서 활용하기 내 광고의 현황을 꾸준히 꼼꼼하게 파악하려면, 맞춤보고서를 만들어보세요. 원하는 기간 단위로 자세한 지

Summary



카카오광고의 **플러스친구**가 되어주세요!

카카오광고 소식과 자료를 카카오톡 채팅방에서 받아보실 수 있습니다.



감 사 합 니 다